

V 労働者福祉事業

1 労働相談

地区の日雇労働者が手配師の手をとおして就労することは、今日でも広く行われている形である。また、条件を充分たしかめないうで契約するケースもあとをたたない。そのうえに現場宿舎などの劣悪な労働環境が加われば、労働条件をめぐるトラブルや中途退職、賃金未払ケースへ発展して行くことが多い。

センターでは、労働相談係の窓口を設けてこれらの相談を受けている。

労働相談を処理するにあたっては、基本的には相談者が自覚的に労働者としての諸権利を守ってゆくよう、あくまで援助するという立場をとっている。

一方、センターの各種事業に対する理解がすゝむ中で、雇用事業所側の対応も変わってきた。

中途退職者（「トンコ」も含む）などの賃金を、依頼や交渉に応じて、事業所から送金あるいは直接持参してきたケースが、今年度 1,538 件あった。

(1) 労働相談取扱・処理状況

(i) 労働相談取扱状況

労働相談の新規受付は、2,936 件で、前年度より 170 件 5.5% の減である。このうちその場で処理しえたもの（処理票）は、675 件 23%、継続ケース（処理記録）となったものは、2,261 件 77% である。

今年度の取扱実件数は、前年度からの繰越相談 378 件を含め、3,314 件であった。

継続ケースの再来相談件数は、延 10,002 件で、前年度より 288 件 2.8% の減である。

(ロ) 労働相談終結状況

今年度取扱った3,314件の終結状況は、解決2,688件、中止387件、次年度への繰越239件であり、解決率は87.4%であった。

なお、繰越件数を除いて解決率を示せば、過去4年間は以下のとおりである。

年 度	解 決 率
1985(昭60)	90.3%
86(レ61)	88.6%
87(レ62)	87.9%
88(レ63)	87.7%

解決のうち、継続ケース分は2,013件であり、支払金額の判明しているものが、1,732件 745,024,86円である。これは、前年度にくらべ、159件(8.4%)の減、5,065,130円の増である。このうち、予め送金のあった分は321件である。

今年度終結した労働相談ケースで条件違反を伴っていたケースは244件で、前年度より32件(15.1%)の増である。条件違反の主な内容には、作業内容や契約日数、賃金日額などの相違、残業手当、手配料問題などがある。

(イ) 生活相談等その他の相談

地区労働者にとって、働いた賃金が払われないということは、多くの場合、当座の生活に支障をきたすことであり、労働相談に伴う生活相談もそれだけ急を要するものとなってくる。賃金受取りのための交通費や、送金到着までのつなぎ資金などである。今年度1,103件で、前年度より204件の増となっている。その他の相談は7,726件である。

(2) 関係事業所分布と就労現場分布

(イ) 終結ケースの実事業所621社を所在地別にみると、大阪府下168社(27.1%)、近畿他府県285社(45.8%)、その他168社(27.1%)である。このうち、センター登録事業所は444社(71.5%)で、未登録事業所は177社(28.5%)である。

(ロ) 労働相談の就労先2,504件を所在地別にみると、大阪府下334件(13.4%)、近畿他府県1,245件(49.7%)、その他925件(36.9%)となっており、近畿以遠の遠隔地での就労が恒常化していることを示している。

(3) 労働基準監督署への申告

今年度において、労働基準監督署へ申告した相談ケースは、18件で前年度より4件の増である。今年度取扱った申告ケース23件(前年度からの継続5件含む)中、解決したケースは17件である。中止はなく、次年度への繰越しとなった継続ケースは6件である。

(4) 労働相談の内容

(イ) 未払の労働日数は、最高120日分、最低0.5日分で、平均5.0日分、契約途中で、しかも短期でやめる傾向は変わらない。

(ロ) 就労実態で、中途退職者は、1,872件(80.7%)、契約満了又は契約延長および3ヶ月以上長期の就労者は346件(14.9%)、その他99件(4.4%)、別件・不明83件である。

(ハ) 退職理由の主たるものは、仕事、労働条件、宿舍などの不満からが1,117件(48.2%)、自己都合(健康上他)983件(42.4%)である。

(ニ) 退職時に、事業所に退職の申し出をしたものが1,537件(65.7%)、無断退職(トンコ)が804件(34.3%)、また賃金精算の申し出をしたものが1,428件(60.9%)、未請求が916件(39.1%)である。

- (ハ) 就労の経路は、センター窓口紹介が430件(18.2%)で、センター寄り場周辺での求人によると判明したのが1,617件(68.5%)、その他313件であった。
- (ヘ) 今年度労働相談の中で、問題のある事業所として「求人受理の一時停止」措置をとったものが4社あり、「解決まで就労をさけるよう」労働者むけの掲示を行った。
- (ト) 特徴的な事例として、S工務店A班の条件違反、不払ケースがあった。2月の相談開始から千葉労基署への申告(4月)を経て、11月の終結まで55回の交渉や経過処置を行った。
- この事例は、沖縄から前年6月、新聞広告で千葉県の事業所へ就職し、同年9月中旬まで就労した労働者が、9月分16日の賃金不払い(約20万円)を訴えたものである。
- 同寮とのトラブルで辞めたことや、中途退職の場合の条件などを理由として、A班側もゆずらず。結果、65,000円が2回に分割して、送金によって支払われた。

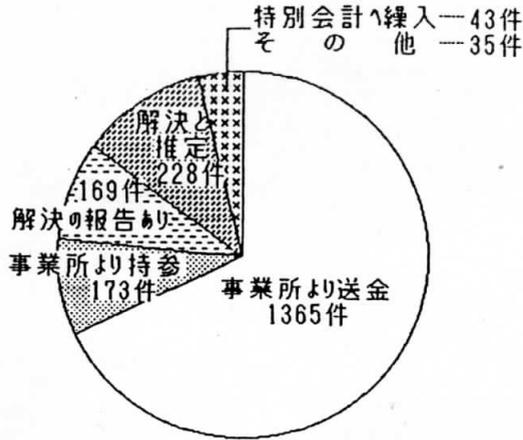
労働相談取扱状況

	労働相談 < 賃金未払・条件											
	取扱状況						終 決 状					
	新 規			再 来	a	労基	解 決				支払金額・判明分	
	記 録	処 理 票	計	継 続	小 計	申 告	記 録	内 予 め	処 理 票	計	件	円
4月前年	196	54	250	868	1,118	2	181	35	54	235	166	7,589,568
	244	54	298	845	1,143	0	181		54	235	169	6,142,305
5月前年	242	73	315	831	1,146	0	171	19	73	244	153	5,810,664
	225	53	278	789	1,067	0	181		53	234	170	6,316,567
6月前年	227	67	294	1,045	1,339	11	194	27	67	261	169	7,004,409
	214	62	276	848	1,124	0	189		62	251	166	5,445,530
7月前年	252	47	299	924	1,223	1	196	38	47	243	179	7,509,767
	234	55	289	766	1,055	4	173		55	228	157	4,805,088
8月前年	135	71	206	763	969	2	149	19	71	220	126	5,516,441
	176	46	222	758	980	1	174		46	220	154	4,876,595
9月前年	197	63	260	791	1,051	0	182	39	63	245	157	6,078,067
	200	37	237	719	956	3	163		37	200	150	5,189,412
10月前年	185	56	241	836	1,077	1	159	25	56	215	142	5,588,141
	214	42	256	981	1,237	4	197		42	239	178	5,655,519
11月前年	194	49	243	857	1,100	0	176	36	49	225	156	7,167,722
	234	35	269	1,016	1,285	0	163		35	198	155	6,837,427
12月前年	183	50	233	911	1,144		163	18	50	213	149	8,510,007
	227	50	277	1,038	1,315	0	222		50	272	202	8,326,126
1月前年	119	43	162	702	864	1	107	25	43	150	80	2,779,331
	132	32	164	688	852	0	122		32	154	98	3,556,891
2月前年	145	53	198	715	913		132	14	53	185	111	4,302,737
	198	50	248	845	1,093	1	159		50	209	144	5,852,324
3月前年	186	49	235	759	994		203	26	49	252	144	6,645,632
	238	54	292	997	1,289	1	159		54	213	148	6,433,572
合 計	2,261	675	2,936	10,002	12,938	18	2,013	321	675	2,688	1,732	74,502,486
前年度	2,536	570	3,106	10,290	13,396	14	2,083		570	2,653	1,891	69,437,356

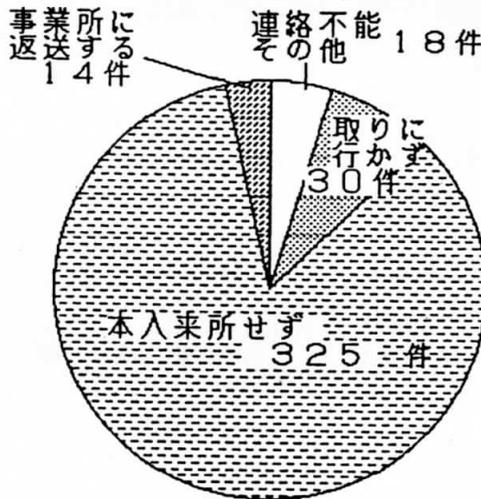
違反 >			そ の 他 の 相 談								a + b 合 計	
況		次月線	労働相談に伴う生活相談				その他の相談			b 小 計		
中止	条件 違反	越相談 記 録	措 置 内 容				求職 相談	その他	計			
			施設	現金	その他	計						
18	22	375	1	25	30	56	137	461	598	654	1,772	4月
30	11	329	10	36	38	84			769	853	1,995	
41	31	405	3	75	35	113	179	472	651	764	1,910	5月
14	15	359	1	35	46	82			690	772	1,839	
32	26	406	4	43	35	82	204	553	757	839	2,178	6月
37	18	347	2	62	39	103			714	817	1,941	
37	32	425	6	48	52	106	148	476	624	730	1,953	7月
23	3	385	5	26	28	59			524	583	1,638	
37	10	374	3	38	39	80	160	474	634	714	1,683	8月
45	26	342	9	27	22	58			571	629	1,609	
38	28	351	6	39	60	105	161	462	623	728	1,779	9月
28	12	351	3	18	46	67			464	531	1,487	
33	18	344	2	38	67	107	157	467	624	731	1,808	10月
57	23	311	3	25	45	73			510	583	1,820	
43	31	319	3	24	70	97	142	500	642	739	1,839	11月
18	21	364	8	29	25	62			585	647	1,932	
12	11	327	4	36	80	120	125	582	707	827	1,971	12月
27	27	342	1	43	42	86			613	699	2,014	
28	9	311	2	31	40	73	130	471	601	674	1,538	1月
39	16	313	1	23	33	57			483	540	1,392	
30	9	294	6	32	32	70	140	465	605	675	1,588	2月
26	23	326	3	33	47	83			510	593	1,686	
38	17	239	5	40	49	94	159	501	660	754	1,748	3月
27	17	378	5	33	47	85			614	699	1,988	
387	244	239	45	469	589	1,103	1,842	5,884	7,726	8,829	21,767	合 計
371	212	378	51	390	458	899			7,047	7,946	21,342	

労働相談処理記録終結内容

終結のうち、解決処理(2013件)の内訳

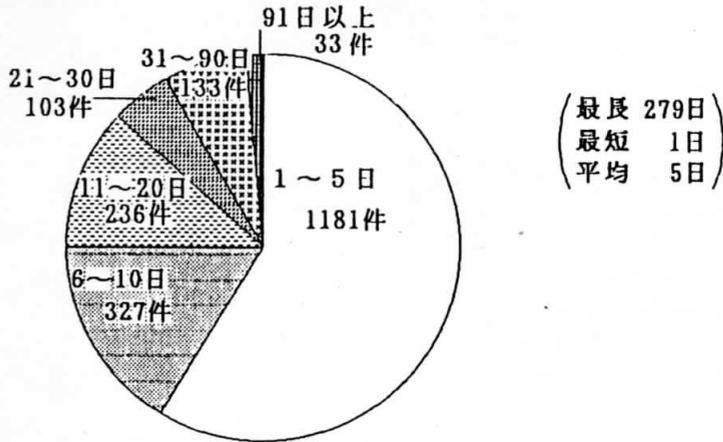


終結のうち、中止処理(387件)の内訳

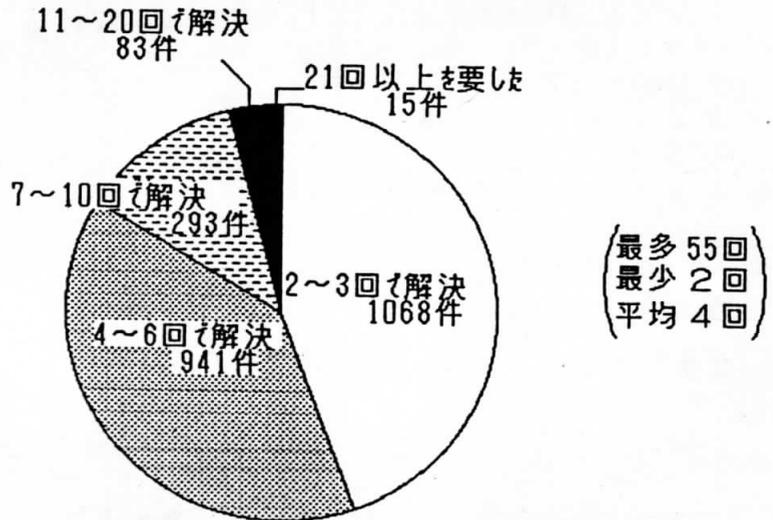


解決 状況	登録事業所	相談件数	2,088	解決率 85.2%
		解決件数	1,778	
		中止件数	310	
未登録	未登録	相談件数	312	解決率 75.3%
		解決件数	235	
		中止件数	77	

労働相談処理記録内訳
解決までにどのくらいかかったか



解決までの回数



労働基準監督署申告ケース取扱状況

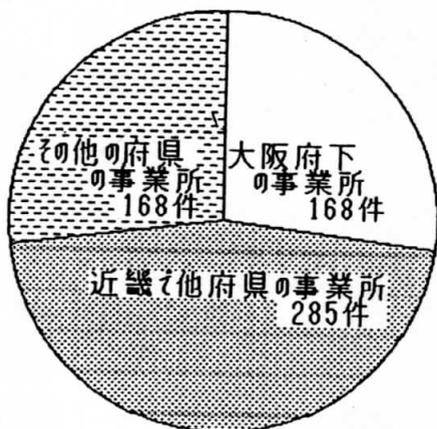
	前年度の継続	今年度申告分	計
申告	5	18	23
解決	0	17	17
中止	0	0	0
次年繰越	5	1	6

労働基準監督署別内訳

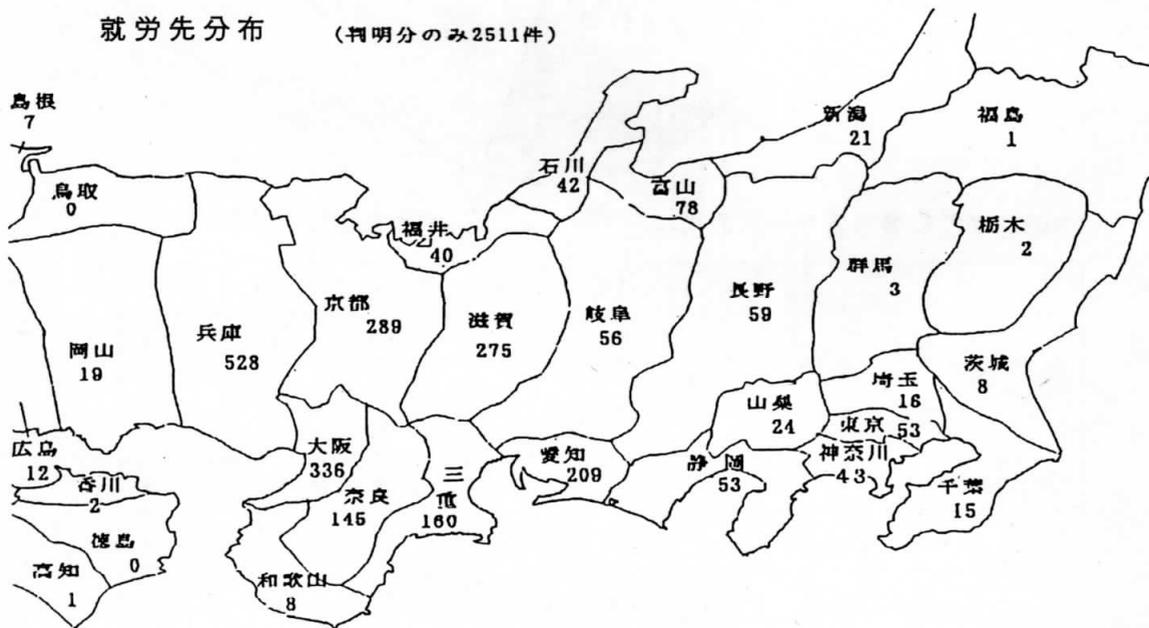
西宮(兵庫)	2
葛城(奈良)	1
四日市(三重)	10
豊橋(愛知)	2
沼津(静岡)	1
千葉(千葉)	1
江戸川(東京)	1

労働相談関係事業所所在地分布状況

近畿地方 453 (73.0%)	大阪府	大阪市	堺市	東大阪市	茨木市	その他
	168	74	15	5	13	61
	兵庫県	姫路市	尼崎市	神戸市	伊丹市	その他
	125	22	31	13	11	48
	京都府	京都市	宇治市	綴喜郡	久世郡	その他
66	36	5	6	5	14	
滋賀県	大津市	草津市	甲賀郡	その他		
54	13	9	7	25		
奈良県	奈良市	北葛城郡	郡山市	吉野郡	その他	
36	6	6	4	6	14	
和歌山県	和歌山市	その他				
4	3	1				
東海地方	愛知	三重	岐阜	静岡		
92 (14.8%)	49	23	10	10		
北陸地方	富山	福井	石川			
25 (4.0%)	10	9	6			
甲信越地方	長野					
12 (1.9%)	12					
中国地方	岡山	広島	山口	島根		
18 (2.9%)	8	6	3	1		
関東地方	東京	神奈川	千葉	その他		
20 (3.2%)	7	8	2	3		
その他	鹿児島					
1 (0.2%)	1					

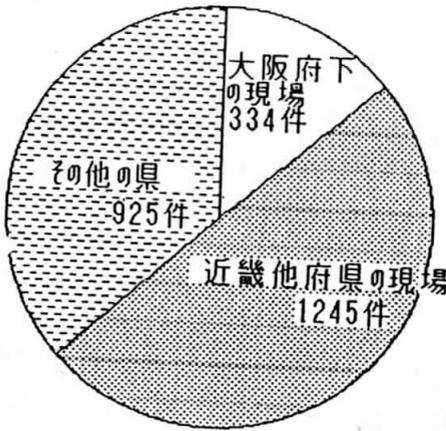


就労先分布 (判明分のみ2511件)

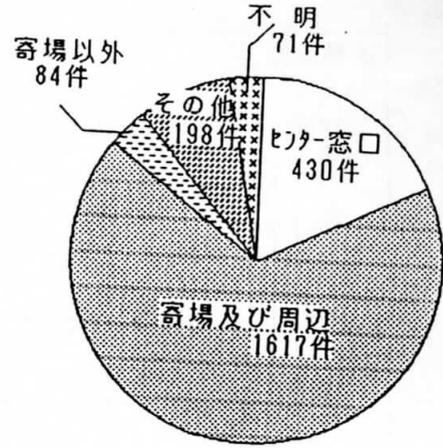


その他 6件(愛媛・鹿児島)各1件、山口4件。

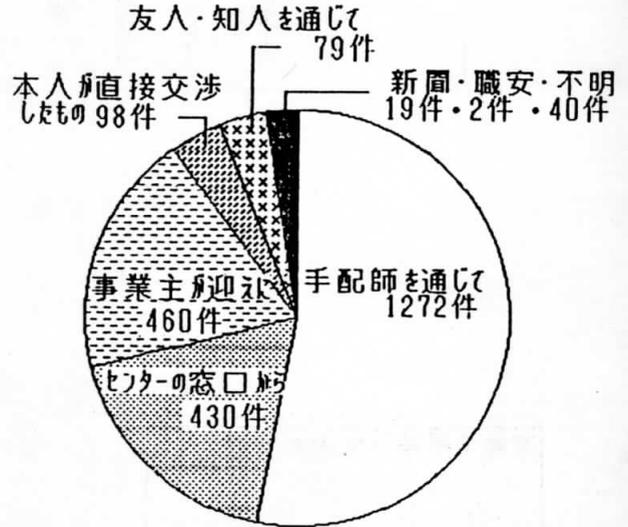
就労先分布



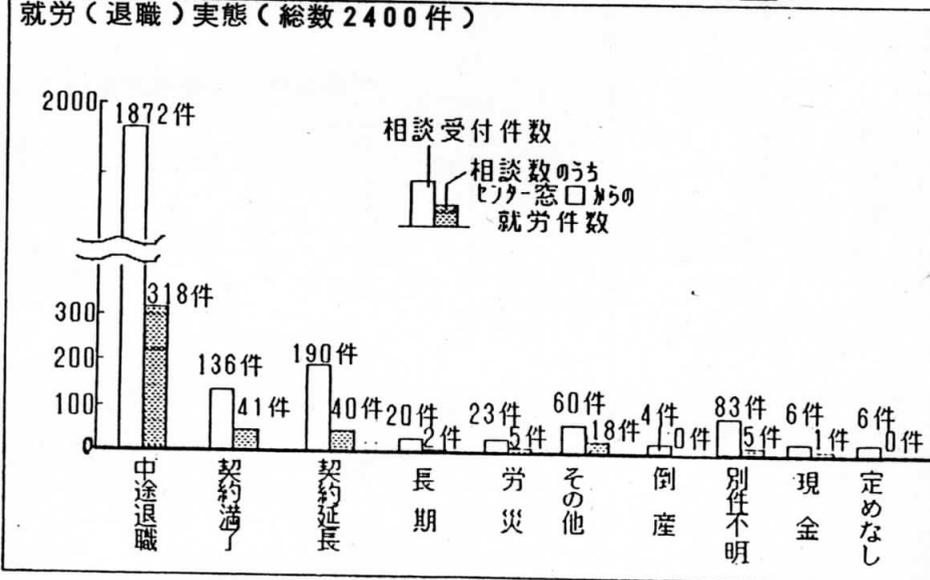
就労経路（場所）

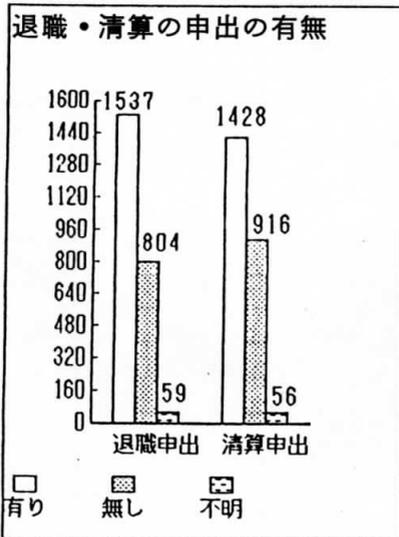
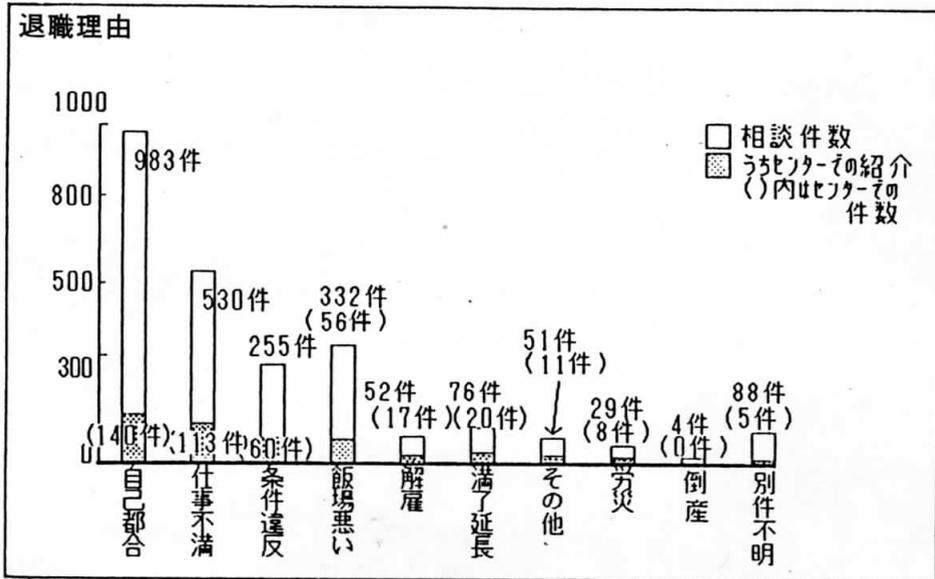


就労経路（だれの紹介で就労したか）



就労（退職）実態（総数 2400 件）





労働条件（未登録事業所分）

賃金	最高	22,000円（鉄筋工）	
	最低	3,300円（炊事）	
	平均	10,898円	
食費	喰抜	221件	
	有額	件数	52件
		平均	1,919円
		最高	2,600円
		最低	1,000円

雇用契約期間内訳（未登録事業所分）

期 間	件 数	%
7日以内の契約	2	0.7
10日 契約	51	17.7
15日 "	75	26.1
20日 "	15	5.2
1ヶ月 "	79	27.4
3ヶ月以内の "	15	5.2
3ヶ月越える	8	2.8
期間の定めなし	38	13.2
現金（1日のみ）	5	1.2
計	288	100.0%
別件・不明	24	

未払い労働日数

最多日数	120.0日
最少日数	0.5日
平均日数	5.0日

条件違反内容

条件違反の 内 容	作業内容、支払い日など	120件	作業内容の項には 契約日数を 賃金には食費、手 配料を含む。
	賃金額、残業賃など	99件	
	その他・別件	25件	
	合 計	244件	

労働者の年齢

最 高	76 才
最 低	18 才
平 均	48.8才

雇用保険の加入状況

	加 入	未加入	不 明
人 数	821件	639件	465件
%	42.8%	33.1%	24.1%

	相談件数	比率	退職理由	窓口紹介分		
				相談件数	件 %	
1. 自己の都合によるもの	983	42.4	イ. 健康上の理由(身体の具合が悪く)	613	140	32.6
			ロ. 遊びにでてそのまま帰らず	94		
			ハ. 酒の飲みすぎ、ケンカ、迷惑かけて居ずらくなる	118		
			ニ. 帰省などの私用ができたため	49		
			ホ. その他(ただ何となく、連れがやめたため、等)	109		
2. 仕事上の都合によるもの	530	22.9	イ. 仕事がつい、合わないなど	141	113	26.3
			ロ. 使い方が荒い(休憩がないなど)	71		
			ハ. 休みが多い(雨などで仕事がヒマ、都合で休ませる)	67		
			ニ. 仕事がおもしろくない、嫌になった	162		
			ホ. その他(仕事先でのトラブルなど)	89		
3. 契約事の労働条件と事実が相違したため	255	11.0	イ. 契約日数の違い(支払い日の遅れも含む)	51	60	14.0
			ロ. 賃金額の違い、残業手当など	44		
			ハ. 作業内容の違い	84		
			ニ. 飯代、部屋代、手配料等控除に関わること	43		
			ホ. その他、(預けなど)	33		
4. 飯場の待遇・居住性が悪いため	332	14.3	イ. 雰囲気が悪い(酒癖の悪いのが多いなど)	131	56	13.1
			ロ. 暴力をふるわれた(オヤジ、ボーション、若衆)	15		
			ハ. 金を貸してくれない(前貸しの額が少ない)	27		
			ニ. 諸式、施設が悪い(フトン、風呂、食事など)	104		
			ホ. オヤジ、奥さんなどが何かと口うるさい	30		
			ヘ. その他(嫌がらせなど)	25		
5. 解雇されたため	52	2.3	イ. 出ていけ(酒癖が悪い、ケンカ、器物損壊など)	13	17	3.9
			ロ. やめて帰れ(仕事ぶりが悪い、出来ない、よく休む)	36		
			ハ. 仕事がないため	3		
6. 契約満了によるもの	76	3.3		76	20	4.7
7. 労災事故のため	29	1.3		29	8	1.9
8. 倒産のため	8	0.3		8	3	0.7
9. その他	51	2.2		51	12	2.8
合計	2,316	100		2,316	429	100

2 福利厚生

労働福祉係には地区労働者の就労と生活に関する様々な相談がよせられ、その内容はきわめて複雑多岐にわたっている。そして相談の内容によっては地区内外の関係機関に連絡して解決しなければならないことも多い。

(1) 健康医療相談

(イ) 医療を求める労働者に対し、

- ① 軽度の外傷手当
- ② 家庭薬（胃腸薬）の供与
- ③ 健康保険の受給資格がないなど治療費に事欠く労働者で、専門医の診療を要する者に大阪社会医療センターへの診療依頼書の発行（大阪社会医療センターに設置されていない診療科目については、大阪市立更生相談所へ相談に行かせる。）
- ④ 急患・重症については、救急車の出動要請、等を行っている。

本年度の外傷手当は12,130件、家庭薬投与175,326件、大阪社会医療センター診療依頼は5,739件、救急車による措置は31件、他機関紹介は1,736件であった。

(ロ) その他健康医療相談として

- ① 健康保険の傷病手当金の支給を受けたいが、入院費の一割負担が大きくて困っている。
- ② 入院が必要と言われたが、差額ベット代・保証金・保証人に困っている。
- ③ 病院で労働不能と診断されたが、民生福祉の窓口では自己退院・強制退院などの前歴があるため措置してもらえない。
- ④ 辻強盗（シノギヤ）にやられ、何もかも盗られた。負傷のため働けない。

⑤ 社会保険の窓口で健康保険の印紙を貼って来るように言われたが、事業所が貼ってくれないので困っている。

⑥ 健康保険の手続きをしたが、出張仕事に行くので仕事先まで送ってほしい。

⑦ 西成保健所が行った結核検診の結果を知りたい。

などの相談がある。本年度は3,549件の相談があった。

(2) 一般生活相談・家庭身上相談等

(イ) 短期宿泊（短泊）及び生活援助（小口）

短期宿泊は、仕事にアブレたり、働いた賃金を受けられなかったり、労災手続が遅れたり、その他の事情によって、その日の宿泊に困っている労働者に、宿泊と食事の提供を大阪自彊館に依頼しているものである。

本年度は1,272件の相談をうけ、675件の措置依頼を行った。

生活援助は、就労・賃金受領・労災手続等のための交通費に困っているものや、その日の食事代や宿泊費が不足しているものに少額の金銭的援助を行っているものである。

本年度は793件の相談をうけ、497件援助を与えた。

取扱状況は別表のとおりであるが、月々で見れば（日々の場合も同様であるが）仕事の少ない月や雨が多い月は取扱数が多い。

(ロ) 労働者疾病援助

不幸にして長期入院を余儀なくされたり、辻強盗（シノギヤ）にやられたりするなど、困窮している労働者に対し、1名あたり2千円を限度とした疾病給付金（見舞金）や下着など必要な日用品を見舞品として支給している。

本年度は、物品の援助を112件行ったが、疾病給付金の対象者は8名であった。

(ハ) 住民票・戸籍抄本などとりよせ手続

この種の相談は最近多くなったものであるが、その理由は、雇用保険や健康保険の事務上住民票が必要と指示されるようになったことによる。そのほか、就職や免許取得のため必要とか、まれには結婚のためとか、パスポートを作るためとかいうのがある。地区労働者の場合は、住民票が長く放置されたまま職権により抹消されているケースが多く、まれなケースとしては、戸籍上からも抹消され、死亡扱いになっていることさえある。

本年度は927件の相談を受け、とり寄せ手続援助をしたのが380件にも及んだ。

(二) 来信物の取次ぎ

来信物の取次ぎは、ドヤ(簡易宿泊所)に起居し、居所が一定しない労働者の「センターを手紙等の着信場所に貸してほしい」といった申出に応える形で定着化したものである。

本年度では1,567件の来信物を取り次いでおり、特徴的なこととしては4月～7月と正月前に現金書留、電信為替が多い。

4月～7月の時期は公共工事の端境期・梅雨期で求人減少期のため生活に困窮し、やむにやまれず親兄弟に助けをもとめることによるものと思われる。

(三) 電話貸付

電話貸付の主な内容は、事業所・公共機関・病院等への連絡・問い合わせであり、特徴的なことは求人減の時期における求人自己開拓のための電話貸付が多いことである。

本年度は1,422件の貸付をおこなった。又、事業所の電話番号を教えてくださいという問い合わせも多く、本年度は2,021件であった。なお、親元や兄弟の所に掛ける電話はコレクトコール制度を利用する様すすめている。

(四) たずね人

この相談は労働者からのそれではなく、たずねる相手がこの地区に来て
いると思われるということで、親兄弟などの身内の方・友人等が直接セン
ターに来所されたり、手紙で依来されたりするものである。

その内容は「長い間、消息が途絶えて心配していたが、西成で働いてい
るのでは？と人に聞いて……」「父母・子供が病気」あるいは「キトクで
あるので至急連絡を取りたい」等々といった切実なものがほとんどである。

たずね人を探し出すには、雇用保険日雇労働被保険者手帳を取得し
ているかどうかを手掛りにする場合もあるが、取得時の住所のそれとが異
なる場合がほとんどなので、センター掲示板やセンターだよりへの掲示に
よる方法に頼らざるを得ない。なお、掲示期間は6カ月としている。

本年度は、相談392件あり、掲示したものが99件、このうち解決した
のが36件であった。

(3) 広 報 活 動

1978(昭53)年1月から発行してきた広報紙「センターだより」は1990
年3月には156号を迎えた。月刊で2,000部(B4版)つつ発行し、早朝
詰所およびセンター3F事務所内の各窓口に置いている。内容的には、求人
情報や労働・健康知識の普及さらに投稿作品やインタビュー記事等による労
働者の生の声の把握と反映に努めている。

また、仕事や生活に役立つ「労働者便利帳」(A6版、60ページ)の当
年版も引きつづき4,000部発行し、利用労働者に好評であった。

(4) 文化・娯楽

余暇のあり方や健康の問題が深刻になりつつある現代、就労と失業の反復
の中で酒やギャンブルに自らの心身をすりへらしがちな地区日雇労働者の生
活環境のもとでは、「労働力の健全な再生産」に資するための文化や娯楽の
問題は重要な意義をもつようになっている。

当センターでは、「将棋愛好者のつどい」を5月11日に娯楽室で開催、9月6日には“三角公園”にて「たそがれコンサート（大阪府立淀川工業高校吹奏部）の協力を得て計画されたが、当日雨のため中止となった。

(5) 各種技能講習の紹介

いろいろな技能を身につけたい、いい条件で仕事をしたい、という労働者の声が強くなり、1984（昭59）年10月から大阪溶接協会の協力で「玉掛」「ガス・電気溶接」「クレーン」等の技能講習紹介を行った。

本年度は1,675名の相談をうけ、1,004名の受講希望者があった。このように多くの労働者が関心をもっているものの、受講料の自己負担と受講のため2～3日仕事を休まなければならないこと、技能講習と仕事の紹介とが直接つながっていない等の問題もあって、実際の受講者となると、やはり少なくなる様である。

また、これにともなって、各種免許、技能講習修了証等を紛失したので再交付を受けたいという相談も457件あり、発行先に連絡して再交付の手続きを行った。

(6) シャワー室の無料開放

総合センターにはシャワールーム・理髪室・ロッカー室・クリーニング室・娯楽室・食堂・喫茶室等が設けられているが、センターでは1975（昭50）年度から夏冬の一定期間、シャワールームの無料開放を行っている。

(7) 日雇労働者福利厚生措置事業

地区日雇労働者の福祉の増進を図るため1971（昭46）年夏期から支給され、ソーマン代・もち代の名で労働者に呼ばれている福利厚生措置の最近6年間の取扱状況は別表の通りである。

本年度は、夏期12,000円を14,504人に、冬期13,700円を14,482人に支給した。

(8) 雇用(失業)保険と健康保険 =参考資料=

アブレ手当と労働者から呼ばれる雇用保険の日雇求職者給付金は、地区労働者の生活を支える大きな柱となっている。健保も病気や負傷の多い地区労働者の医療、入院時などの生活保障に大きな役割を果たしている。職安、社保での最近6年間の取扱状況は別表の通りであるが、1984(昭59)年9月のアブレ手当増額(1級4,100円→1級6,200円)以降、あいりん職安の有効求職数が急激に増加していたが、1987(昭62)年4月末の24,500をピークに、その後減少を続け、1990(平2)年3月末には15,371と、大幅な減少となった。

健康保険の方も、健保改正による一部自己負担などの給付内容の低下や、未適用事業所での就労(申立)書の採用などで有効手帳所持者は減少をみせている。

医療相談措置状況

月	家庭薬投与				外傷手当				医療センター紹介	救急車	他の機関紹介	健康保険相談	健康医療相談
	早朝		事務所		早朝		事務所						
	健胃錠	クレオト	健胃錠	クレオト	手当	キズテープ	手当	キズテープ					
4	7,016	3,655	2,616	1,202	16	305	50	273	466	0	150	189	185
5	7,698	3,978	2,946	1,556	26	316	56	378	500	1	148	171	157
6	7,237	3,770	3,527	1,628	11	390	109	513	495	4	162	146	164
7	7,049	3,971	3,335	1,729	16	444	101	460	457	4	141	157	169
8	6,890	4,553	3,293	1,969	12	511	85	583	516	5	137	121	147
9	6,671	4,175	2,905	1,519	21	537	70	433	472	6	155	136	126
10	7,063	3,485	3,003	1,615	31	614	106	572	444	1	156	171	184
11	6,788	3,282	2,916	1,487	10	567	74	491	455	1	127	133	141
12	6,418	3,064	2,625	1,373	22	482	56	479	416	2	119	115	120
1	4,709	2,327	2,863	1,443	20	363	55	424	519	2	133	119	120
2	5,420	2,614	2,689	1,393	19	450	67	395	467	2	138	138	143
3	6,308	3,337	2,819	1,397	14	475	82	546	532	3	170	140	157
合計	79,267	42,211	35,537	18,311	218	5,454	911	5,547	5,739	31	1,736	1,736	1,813
前年	79,124	41,322	35,215	18,396	139	2,448	635	3,495	5,914	32	1,700	1,542	1,649

短期宿泊・生活援助取扱状況

月	短期宿泊					生活援助		
	相談	措置	宿泊件数	宿泊数	返戻	相談	措置	返戻
4	106	69	61	61	38	81	47	21
5	142	71	66	66	40	62	62	27
6	132	75	69	71	31	74	50	20
7	82	52	41	43	48	73	48	17
8	104	56	51	53	26	76	44	14
9	81	46	40	43	35	49	33	21
10	91	44	38	38	34	64	30	11
11	111	53	47	47	25	58	30	29
12	96	44	39	39	24	44	32	19
1	90	44	37	37	13	74	44	4
2	119	68	59	62	47	57	31	19
3	113	53	47	48	30	81	46	30
合計	1,272	675	595	608	391	793	497	232
前年	1,299	732	760	680	483	992	437	262

生活身上相談

月	緊急援助 (贈品)		戸籍・住民票			郵便物			落とし物・ 預かり物			尋ね人		
	金銭	物品	相談	請求	渡し	受理	渡し	発送	相談	受理	渡し	相談	掲示	解決
4	1	10	69	22	21	107	92	28	53	8	6	31	6	4
5	0	7	53	23	26	147	126	27	39	8	3	39	4	4
6	1	10	80	26	19	123	119	32	40	9	7	26	13	4
7	0	14	69	38	20	142	114	28	36	10	3	19	6	3
8	0	13	81	21	22	131	112	23	30	6	2	24	9	3
9	0	11	83	41	36	147	144	45	26	5	3	31	10	2
10	0	8	71	39	42	119	117	40	58	5	1	38	11	4
11	0	12	83	32	33	118	102	40	49	5	3	48	9	3
12	0	5	61	28	24	134	112	36	37	2	2	30	5	3
1	2	4	86	35	24	147	133	41	44	9	3	31	8	3
2	2	9	88	36	32	127	100	38	41	5	5	43	10	1
3	2	9	103	39	31	125	112	42	54	12	4	32	8	2
合計	8	112	927	380	330	1,567	1,383	420	507	84	42	392	99	36
前年	5	41	1,030	431	406	1,560	1,388	536	473	122	62	277	114	54

労働関係相談、その他

月	就労関係			雇用保険		技能講習		免許・資格		便利 手帳 渡し	近 況 報 告	そ の 他 の 相 談	総 合 案 内	飲 酒 泥 酔 者 な ど
	相談	住所調	電話貸	相談	請求	相談	申込渡	相談	請求					
4	227	178	104	236	1	106	76	20	5	279	86	136	461	109
5	278	216	145	219	0	157	109	27	3	343	76	138	498	105
6	237	193	143	228	0	139	92	34	2	308	99	140	531	102
7	228	171	97	244	0	149	101	22	0	269	88	127	539	122
8	222	175	117	201	0	137	70	42	1	225	97	117	458	95
9	162	132	96	164	0	95	43	32	5	237	90	88	422	78
10	204	186	114	217	0	147	72	49	1	78	96	104	528	112
11	193	197	127	188	0	143	77	46	1	222	114	125	483	135
12	132	142	115	138	0	114	62	38	1	158	94	108	451	105
1	132	140	110	160	0	147	90	27	1	276	92	84	420	87
2	155	146	118	170	0	203	130	42	4	542	98	118	427	106
3	137	145	136	158	0	138	82	51	3	689	112	126	480	130
合計	2,307	2,021	1,422	2,323	1	1,675	1,004	430	27	3,626	1,142	1,411	5,698	1,280
前年	1,582	1,302	762	1,729	7	1,081	616	245	18	2,485	963	2,347	4,418	1,420

日 雇 労 働 者 福 利 厚 生 措 置

年度	項目	夏 期			冬 期			合 計 支給総額
		支給 金額	支給 人員	支給総額	支給 金額	支給 人員	支給総額	
1984(昭59)		9,300	14,067	130,823,100	11,100	16,547	183,671,700	314,494,800
85(昭60)		9,900	18,707	185,199,300	11,600	20,187	234,169,200	419,368,500
86(昭61)		10,400	21,455	223,132,000	12,100	22,138	267,869,800	491,001,800
87(昭62)		10,900	21,004	228,943,600	12,600	19,985	251,811,000	480,754,600
88(昭63)		11,400	16,810	191,634,000	13,100	16,102	210,936,200	402,570,200
89(平1)		12,000	14,504	174,048,000	13,700	14,482	198,403,400	372,451,400

雇用保険業務取扱状況（あいりん職安）

年度	項目	新規求職者数	年度末有効求職者数	保険金給付実人員 (各月合計)
1984(昭59)		4,882	18,881	151,388
85(昭60)		4,715	22,485	197,823
86(昭61)		3,807	24,458	229,179
87(昭62)		2,281	22,200	218,125
88(昭63)		1,408	17,461	165,521
89(平1)		1,106	15,371	140,276

健康保険取扱状況（玉出社保）

年度	項目	被 保 険 者 手 帳				年度末 有効手帳	受 給 資 格 者 票					傷病手当 件数
		新規	更新	再交付	計		新規	更新	再交付	資格確認	計	
1984(昭59)		3,040	7,876	2,660	13,576	14,893	1,366	6,883	1,974	55,908	66,131	3,506
85(昭60)		2,439	7,409	2,365	12,213	13,194	1,237	6,104	1,836	43,849	53,026	1,885
86(昭61)		2,096	7,886	2,558	12,540	13,561	1,393	7,108	2,004	54,836	65,341	2,037
87(昭62)		1,670	8,144	2,063	11,877	13,030	1,273	7,551	1,669	59,606	70,099	2,174
88(昭63)		1,188	7,390	1,646	10,224	10,852	923	6,908	1,355	53,725	62,911	2,083
89(平1)		954	7,000	1,508	9,462	10,455	782	6,487	1,260	51,136	59,665	1,785

＝関西新空港現場訪問記＝



府企現地のほかから、関西新空港の土盛り現場と空路場リンクウタウの埋立て現場を取材しました。

求人震源地



巨大めトダシと女性の声

広大な土取り現場は人影もなく、思いのほか静かです。巨大なはずの八十トンタンクが豆粒のようにみえます。ここを管理する中央管理室をのぞいてみました。

テレビカメラと各種センサーによって、居ながらして現場の様子がわかり、作業の進行状況が刻々と表示されていきます。現場への指

今年も、年間でもっとも求人の多い時期を迎えています。さしもの広い奇場も三百台をこえる求人車両であふれ、周辺の路上も車であふれています。

昨年、記録的な求人数となつた三月ですが今年もほぼ同様の経過をたどっています。花博や関西新空港に加えて、民間の建設投資が一向に衰えてないことを物



80トンタンクトラック

まいます。土取りが終わると跡地は二千五百戸の住宅地に生まれ変わるとのことです。いずれにしても環境保護への努力が作業方法の端々に感じられました。

また、対岸に見えるリンクウタウの埋立て工事も進んでおり全貌があらわれてきています。完成予定図では、ここに人工島が作られ、四十階建てのビルを中心とした未来都市が描かれています。

示は女性が担当し、やさしい声が響きます。近代化の進んだ土木現場に目をみはる思いでした。寒風のなかたつて現場を眺めました。飛破の音は風にまぎれるほど小さく、ストックバール(一時集積所)に落ちる採石音も防音壁を越えると全く途絶えてしま

空港全体が見えてきた

船で吹き流る海上へ出て、空港島の埋立て現場をながめました。汚濁防止フェンスの向うに腰堤がはびなく続いています。腰堤の内側では工事が進み、底コンベアによる作業に変わっているそうです。ただ、思

この広い現場に立つと、三年後の開港を前にした大変な建設ラッシュが見えてくるようです。当然、そこで働く労働者への爆発的な需要が予想されます。すでにこの泉南地域には基地的宿舎がぞくぞくと建ちつつあります。



春です!
3月17日(土)から4月6日(土)に追加はせわ!
 (予定) 4月6日(土) - 又は13日のいずれか。
 ところ **花見のあな場** - おしえて下さい -
 第三回「あな場」を4月上旬に企画しています。行くかと思う人、何さんねん、と知れた人は、福祉係窓口までお寄せ下さい。



埋立が急ピッチで進む、リンクウタウ北地区。

先月(2月)の求人数

	2月の求人数	前月比	前年同月比
現金	140,765人	29.9%増	0.1%減
契約(兼)	143,287人 (内、センター窓口扱い) 35,566人	19.8%減	5.7%減
		21.6%減	8.1%減

つぶやき
 別に長く働きたいと思わんけど、紹介時間を持つあいだなんかつと腰掛けられるところが欲しい。矢板一枚の幅あれば十分や、これも高齢者へのサービスや、ついでにウオータークーラーあったら助かるぞ。

かきわ 156 あはら替



3月出表面表

項目	金額
収入	
支出	
残高	

が生命

一番利用されてはいるの(引出面表) 働いた事業所名や現場、賃金単価や残業時間、請式をメモして利用します。賃金トラスルの予防にむくことづけあい

労働者便利帳 90年版

90年版便利帳の大きききた。大に利用して、使い方を紹介...

日記帳がわりにする。現場と残業時間は必ず書きこる。飯場へ入ると日曜もクソもなくなるし、ちやうどXもしておいて助かたことも多い。

事業主にも見せよう

と事業主の方にも見せて利用してほしいもの

困ったときの他にも

免許番号のてんわばん(いこいの場所) あいりんの

マイクロンな文

仕事の時々々お前さん、アリエル、オナトウ虫、そして、この小文、スミスさん、ハンズ、ここへ何店の現場へ、宇宙の片々を生きるオナトウ

池の端に蛙、水面に和をひろげ、あいらんに、あいらんに、あいらんに

おの代が 150円

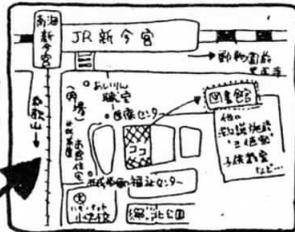
小南の中、オースンの笑室等公園に行き、てみたんや。きれいなことはきれいやけど、まけに見るものもないのに、路まで決まて、立ち止またらおこれらそうなフイキや。隣のオ、サンも「何やオリに入られてるみたいや」というと、俺らには天降前の公園がなつかしい。くつろけ、子供が自由に遊んで、老人がぼる風景を何んてワヤにするんや。

- N記 2月24日 -

みんなの広場

新今宮小中学校跡地に図書館ホフン?

3月15日より図書館が利用できます。月曜日を除く8時30分から5時まで。貸し出しは、白手帳などは前を証明するものがりります。閲覧は自由です。



- ### 公園日誌
- 2/15 全港通各園遊覧車での賃金単価100円上り
 - 2/17 明建設(京都)・人材派遣(船橋、橋本)紙
 - 2/18 茨城(船橋)
 - 2/20 茨城(船橋)を遊覧車する
 - 2/21 茨城(船橋)を遊覧車する
 - 2/22 茨城(船橋)を遊覧車する
 - 2/24 天王寺公園が有料でオープン(入園料150円)

家族他から連絡が来ても

家族他から連絡が来ても、労働福祉係に連絡下さい。

高倉昭夫(富山六一)
加藤好見(大阪六四)
岩本竜夫(姫路五八)
上西猪久男(徳島七七)
中村雅信(三重四三)

下のことは労働相談係までおこしください

秋本信一 猪爪行男
枝光 朴 奥田昭二 大西信吾
奥田昭二 大西信吾
大島春夫 金田吉一
加藤武四郎 木下輝光
木下輝光 小池祐義
工藤忠士 小池次郎
小島末守 榑 次郎
斎藤 辰口 進
高橋秀行 田中隆司
中谷佳紀 筒井研二
二宮聖造 西野正夫
福水道男 原本哲夫
本間佐四郎 松田秀樹
松本 勝 星野彰三
望月静夫 松本和夫
三井六郎 三井正治
安井照男 村田 勝
山中正夫 山本 博
脇屋洋一 吉田 博
トシヤ

検診番号	873	879	888	922	924	940	1001	1024
あいりん番号	==	==	==	==	57795	==	78683	79435
番号	1042	1052	1078	1080	1082	1091	1094	1097
あいりん番号	==	79196	==	==	==	71543	54479	78683
番号	==	==	==	==	==	==	==	49500

結核検診

松尾孝輔(熊本五四)
大山健吉(福岡四三)
中村栄景(愛媛四三)
梶原富景(福岡五二)
宮脇四郎(鹿児島三九)
我喜屋真正(沖縄)
和島孝明(大阪六一)
藤原孝明(大阪三八)
田村隆一(埼玉四五)
竹林真一(新潟五二)

○内は出身地、年齢(二月七日)三月一四日までの相談受付分)

あいりん労働福祉センター北側で結核検診を受けた方のうち、上の番号の方は特に注意を要しますので、医師による無料検診をおこないます。

[90年 3月 9日検診分まで]

連絡先 西成保健所分室(あいりん会館3階) ☎(632-2600)

1990(平2)年9月15日 印刷

1990(平2)年9月15日 発行

発行所 大阪市西成区萩之茶屋1丁目3番44号

財団法人 西成労働福祉センター

電話 06-641-0131(代)

F A X 06-641-0297